

Buyer Pro **Network**

İş ve Ticaret Platformu

Firma Ekleme Kılavuzu
Şubat 2020


www.BuyerNetwork.net

İÇİNDEKİLER

1. Kişisel Üyelik Oluşturma
2. Firma Ekleme
3. Kapak Fotoğrafı
4. Logo
5. Hakkımızda
6. Ürünler ve Hizmetler
7. Sertifikalar
8. Referanslar
9. Kataloglar
10. Fuar ve Etkinlikler
11. Duyurular
12. İnsan Kaynakları
 - a. Çalışanlar
 - b. İş İlanı Ekle
13. Görseller
14. Videolar
15. Sık Sorulan Sorular

1. Kişisel Üyelik Oluşturma

- www.buyernetwork.net adresine giriş yaptıktan sonra sağ üstteki “Giriş Yapın” butonuna tıklayın.



- Hesabınızı oluşturmak için **"Hesabınız Yok Mu? Hemen Oluşturun."** butonuna tıklayın.

Giriş

Kullanıcı Adı veya E-Posta Adresi

Şifre

☐ Beni hatırla

Giriş

Şifrenizi unutttun

Hesabınız Yok Mu? Hemen Oluşturun.

Kapat

- Açılan sayfada üyelik bilgilerinizi girip “**Hesap Oluştur**” butonuna tıklayın.
(Seçtiğiniz kullanıcı adının başkası tarafından kullanılmadığından ve eposta adresinizin doğru olduğundan emin olunuz.)

Buyer Network Üyesi Olun

Kaliteli iş bağlantıları kurmanızı sağlayan

Buyer Network topluluğuna üye olarak,
profesyoneller ile birlikte özel etkinliklere katılabilir,
topluluk avantajlarından faydalanabilirsiniz.

Adınız Soyadınız

Kullanıcı Adı

https://buyernetwork.net///

E-Posta Adresi

Şifre

Hesap Oluştur

- Hesabınızı oluşturduktan sonra açılan sayfada kişisel bilgilerinizi doldurup en alttaki “Devam” butonuna tıklayın.

Buyer Network

Pazaryeri ▼ Firmalar ▼ İş Dünyası ▼ Üyelik Paketleri ▼ Firma Ekle

Giriş Yapın 🔍

Buyer Network Üyesi Olun

Kaliteli iş bağlantıları kurmanızı sağlayan
Buyer Network topluluğuna üye olarak,
profesyoneller ile birlikte özel etkinliklere katılabilir,
topluluk avantajlarından faydalanabilirsiniz.

Kişisel profilinizi oluşturabilirsiniz için bu adımı tamamlayın.

*Şirket / Kurum:

*Sektör:

Seç

*Pozisyon:

Seç

*Unvan:

Seç

*Kurumsal E-Posta Adresi:

*Cep Telefonu:

İş Telefonu:

4+5=?

4+5=?

Doğrulama kodunu değiştir


z x x n f

Yukarıdaki doğrulama kodunu yazın.

Devam


2. Firma Ekleme

- Anasayfa ekranında üst menüdeki “Firma Ekle” butonuna tıklayın.



- Firmanızı eklemek için mevcut üyelik paketlerinden birini seçerek **"Devam Et"** butonuna tıklayın.

Buyer Network
Pazaryeri ▼ Firmalar ▼ İş Dünyası ▼ Üyelik Paketleri ▼ **Firma Ekle**




Ticaret Paketi

750 TL / Yıl KDV Dahil

Paket Özellikleri

- ✓ Firma Sayfası
- ✓ Katalog, Görsel ve Video Ekleme
- ✓ İş (Personel) İlanları Yayınlama
- ✓ Pazaryeri, Ürün ve Hizmet Satışı
- ✓ Satış Kampanyası Düzenleme

DEVAM ET **İNCELE**



Premium Paket

- Seçtiğiniz paket ücretini ödemek için IBAN numarasına havale/eft yollayabilir ya da kredi kartı ile online ödeme yapabilirsiniz.
Online ödeme yapmak için “**Ödeme Ekranına Git**” butonuna tıklayın.

Buyer Network

Pazaryeri Firmalar İş Dünyası Üyelik Paketleri

Firma Ekle

Siteler

AŞAMA 1 - Ödeme Bilgileri

Firmanızın **"Ticaret Paketi"**ne ilişkin **%50 indirimli fiyat 375 TL** (KDV Dahil) ödemeyi aşağıdaki banka hesabına havale/eft yoluyla yapabilirsiniz. Ayrıca kredi kartı seçeneğini kullanarak online olarak 6 taksit avantajından yararlanabilirsiniz.

1 - Havale/EFT

- **Tek ödemede indirimli fiyat 375 TL -**
Banka Hesap Bilgileri:
Tinova Bilişim Teknolojileri A.Ş.
Banka: Garanti Bankası
Şube: Küçükyaşı
IBAN: TR30 0006 2000 7090 0006 2978 53

2 - Kredi Kartı ile Ödeme

Online ödeme sistemi üzerinden hızlı ve güvenli bir şekilde ödemenizi yapabilirsiniz. Ödeme ekranına ulaşmak için aşağıdaki butona tıklayabilirsiniz. Açılan ödeme ekranında kart bilgilerinizi ve açıklama kısmına **firma ünvanını** girmeniz gerekmektedir.

İşlem tamamlandığında ödeme ekranı penceresini kapatınız. Sonrasında **"Ödeme Tamamlandı, Devam Et"** butonuna tıklayarak firma ekleme işlemine devam edebilirsiniz.

ÖDEME EKRANINA GİT

Kampanya

Seçilen Paket: **Ticaret Paketi**
Paket Fiyatı: **750 TL**
20 Kasım 2019 tarihine kadar paket üyeliğinde **%50 indirim**
Ödenecek Tutar: **375 TL**

Ödemenizi yaptıktan sonra aşağıdaki butona tıklayarak firmanızı ekleyebilirsiniz.

ÖDEME TAMAMLANDI, DEVAM ET

- Açılan sayfada kart bilgilerinizi girin ve açıklama kısmına firma ticari unvanınızı yazın. Bilgilerinizi girdikten sonra **“Ödeme Yap”** butonuna tıklayarak ödemenizi kolaylıkla tamamlayabilirsiniz.

POS Ödeme İsteği - Mozilla Firefox

https://pos.elekse.com/Pages/Paylink.aspx?merchant=buyernetwork.net&key=Av5S8e6LKF9uiK0/ehfuVRhJOKKfTSWfyh9JvV6XwDWM3TaGDz4QKw==&Amount=375

Ödeme İsteği ! TİNOVA BİLİŞİM - buyernetwork.net firması için ödeme yapabilirsiniz.

Kart Üzerindeki Ad Soyad

1234 5678 9000 0000

12 / 23

CVC

Taksit:

1

Tutar:

375

Müşteri Ad Soyad / Açıklama

ÖDEME YAP

- Ödeme işleminizi tamamladıktan sonra “**Ödeme Tamamlandı, Devam Et**” butonuna tıklayarak firma ekleme sayfasına geçebilirsiniz.

Pazaryeri

Firmalar

İş Dünyası

Üyelik Paketleri

Firma Ekle

Sıla Çit

AŞAMA 1 - Ödeme Bilgileri

Firmanızın **"Ticaret Paketi"**ne ilişkin %50 indirimli fiyat 375 TL (KDV Dahil) ödemeyi aşağıdaki banka hesabına havale/eft yoluyla yapabilirsiniz. Ayrıca kredi kartı seçeneğini kullanarak online olarak 6 taksit avantajından yararlanabilirsiniz.

1

- Havale/EFT

- Tek ödemede indirimli fiyat 375 TL -
Banka Hesap Bilgileri:
Tinova Bilişim Teknolojileri A.Ş.
Banka: Garanti Bankası
Şube: Küçükyalı
IBAN: TR30 0006 2000 7090 0006 2978 53

2

- Kredi Kartı ile Ödeme

Online ödeme sistemi üzerinden hızlı ve güvenli bir şekilde ödemenizi yapabilirsiniz. Ödeme ekranına ulaşmak için aşağıdaki butona tıklayabilirsiniz. Açılan ödeme ekranında kart bilgilerinizi ve açıklama kısmına **firma ünvanını** girmeniz gerekmektedir.

İşlem tamamlandığında ödeme ekranı penceresini kapatınız. Sonrasında **"Ödeme Tamamlandı, Devam Et"** butonunu kullanarak firma ekleme işlemine devam edebilirsiniz.

ÖDEME EKRAİNA GİT

Kampanya

Seçilen Paket: **Ticaret Paketi**

Paket Fiyatı: **750 TL**

20 Kasım 2019 tarihine kadar paket üyeliğinde %50 indirim

Ödenecek Tutar: **375 TL**

Ödemenizi yaptıktan sonra aşağıdaki butona tıklayarak firmanızı ekleyebilirsiniz.

ÖDEME TAMAMLANDI, DEVAM ET

- Açılan firma ekleme sayfasında firma bilgilerinizi girerek en alttaki **"ŞİRKET EKLE"** butonuna tıklayın.

Buyer Network

Pazaryeri ▼Firmalar ▼İş Dünyası ▼Üyelik Paketleri ▼Firma Ekle

Sila

Şirketinizi Ekleyin

Genel Bilgiler

Firma Ünvanı/Adı:

Sektör:

Seçiniz

Ana Faaliyet Sektörü:

İşletme Türü:

Lütfen İşletme Türünü Seçiniz

Firma Ticaret Sicil Numarası:

Firma Hakkında

Firma Tanıtımı:

Logo:

Dosya Seç

Dosya seçilmedi

jpg . gif yada png uzantılı bir resim dosyası yükleyebilirsiniz. Limit: 10000 kb

Çalışan Sayısı:

1 - 2 3 - 9 10 - 30 31 - 50 50+

Etiketler:

Etiketleri virgül ile ayırabilirsiniz.

En Çok Takip Edilen 10 Tedarikçi

REŞAT BAĞCIOĞLU - RBLECTURER DIŞ TİCARET EĞİTİMLERİ İSTANBUL

TEKNİK METAL

SANMOVER

SANÇELİK

TEMESİST

PI ANFT

Şirket Ekle

Hızlı Olarak Kaydet

Önizleme

Geri

İstediğiniz alanları doldurmak zorunludur.

- Firmanızı başarılı bir şekilde ekledikten ve ödemenizi yaptıktan sonra firmanız site yöneticileri tarafından onaylanacaktır.

Siparişiniz Başarılı Bir Şekilde Alındı



Ödeme Metodları

Tebrikler, firmanız başarılı bir şekilde oluşturuldu. Seçtiğiniz üyelik paketi için ödeme yaparak işleminize devam edebilirsiniz. Ödeme işlemi sonrasında firmanız sitede yayınlanmaya başlayacaktır.

Banka Transferi (Havale/EFT) ile Ödeme Yapabilirsiniz.

Hesap Bilgileri:
Tinova Bilişim Teknolojileri A.Ş.
Banka: Garanti Bankası
Şube: Küçükyalı
IBAN: TR30 0006 2000 7090 0006 2978 53

- Firmanız onaylandıktan sonra firma bilgilerinizi aşağıdaki gibi ekleyebilir/düzenleyebilirsiniz.

Firma Ana Sayfanıza Hoş Geldiniz.

Buyer Network Pazaryeri Firmalar İş Dünyası Üyelik Paketleri Firma Ekle

Şirket Sayfası Yönetici Paneli Sayfayı Yönet Ürün/Hizmet Ekle Katalog Ekle Sertifika Ekle Referans Ekle Kapak Fotoğrafi

Ana Sayfa > Şirketler > Buyer Network

Buyer Network

02125095656 | support@buyernetwork.net

Takip Et Hakkımızda Ürünler Sertifikalar Kataloglar Referanslar

3. Kapak Fotoğrafi Düzenleme

- Firma ana sayfanızdaki üst yönetim panelinden **"Kapak Fotoğrafi"** butonuna tıklayın.

Buyer Network Pazaryeri Firmalar İş Dünyası Üyelik Paketleri Firma Ekle

Şirket Sayfası Yönetici Paneli Sayfayı Yönet Ürün/Hizmet Ekle Katalog Ekle Sertifika Ekle Referans Ekle **Kapak Fotoğrafi**

Ana Sayfa > Şirketler > Buyer Network

Buyer Network

02125095656 | support@buyernetwork.net

Takip Et Hakkımızda Ürünler Sertifikalar Kataloglar Referanslar

- “Dosya Seç” butonuna tıklayıp yüklemek istediğiniz kapak fotoğrafını seçin ve aşağıdaki “Yükle” butonuna tıklayın.

🏠 Ana Sayfa > Şirketler > Buyer Network > Kapak Fotoğrafları

Firma Sayfasını Görüntüle

Şirket Bilgileri ▾

Ürünler - Hizmetler ▾

Kapak Fotoğrafları

Sayfalar ▾

Duyurular ▾

Görseller ▾

Videolar ▾

Yardım ▾

Kapak Fotoğrafları

Fotoğraf Seç:

Dosya Seç

Dosya seçilmedi

.jpg, .gif yada png uzantılı bir resim dosyası yükleyebilirsiniz.

Dosya boyutu limiti 4000 KB. Yükleme işlemi başarılı olmazsa daha küçük boyutlu bir fotoğraf yükleyin.

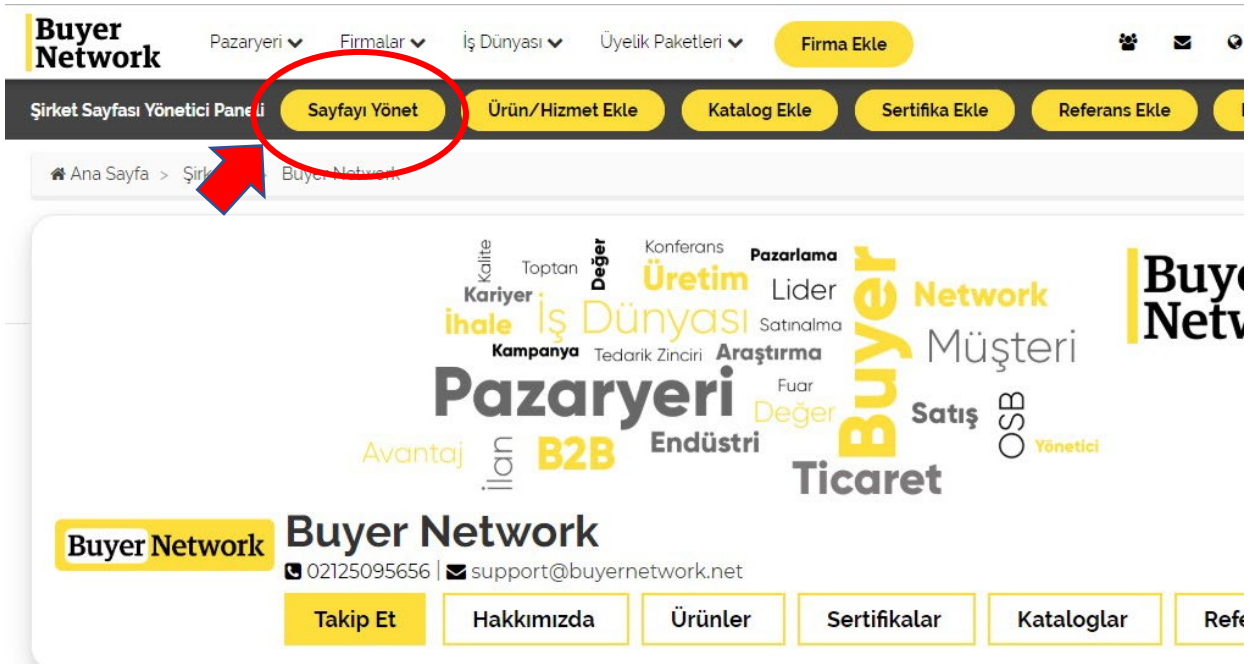
Yükleyebileceğiniz Maksimum Fotoğraf Adedi: 1

Görseller





Yükle

4. Logo Ekleme

- Firma ana sayfanızda üst yönetim panelinden **"Sayfayı Yönet"** butonuna tıklayın.



- Açılan sayfa düzenleme kısmında aşağıya inerek **"Logo"** yazan yere gelin. **"Dosya Seç"** butonuna tıklayıp yüklemek istediğiniz logoyu seçin. Alt kısımdan **"Güncelle"** butonuna tıklayın.

Buyer Network Pazaryeri ▼ Firmalar ▼ İş Dünyası ▼ Üyelik Paketleri ▼ **Firma Ekle**    Sıla Çil 

Logo:

Dosya Seç Dosya seçilmedi
jpg . gif yada png uzantılı bir resim dosyası yükleyebilirsiniz.

Buyer Network

Çalışan Sayısı:

1 - 2 3 - 9 10 - 30 31 - 50 50+

Ek Bilgiler

Başlık:

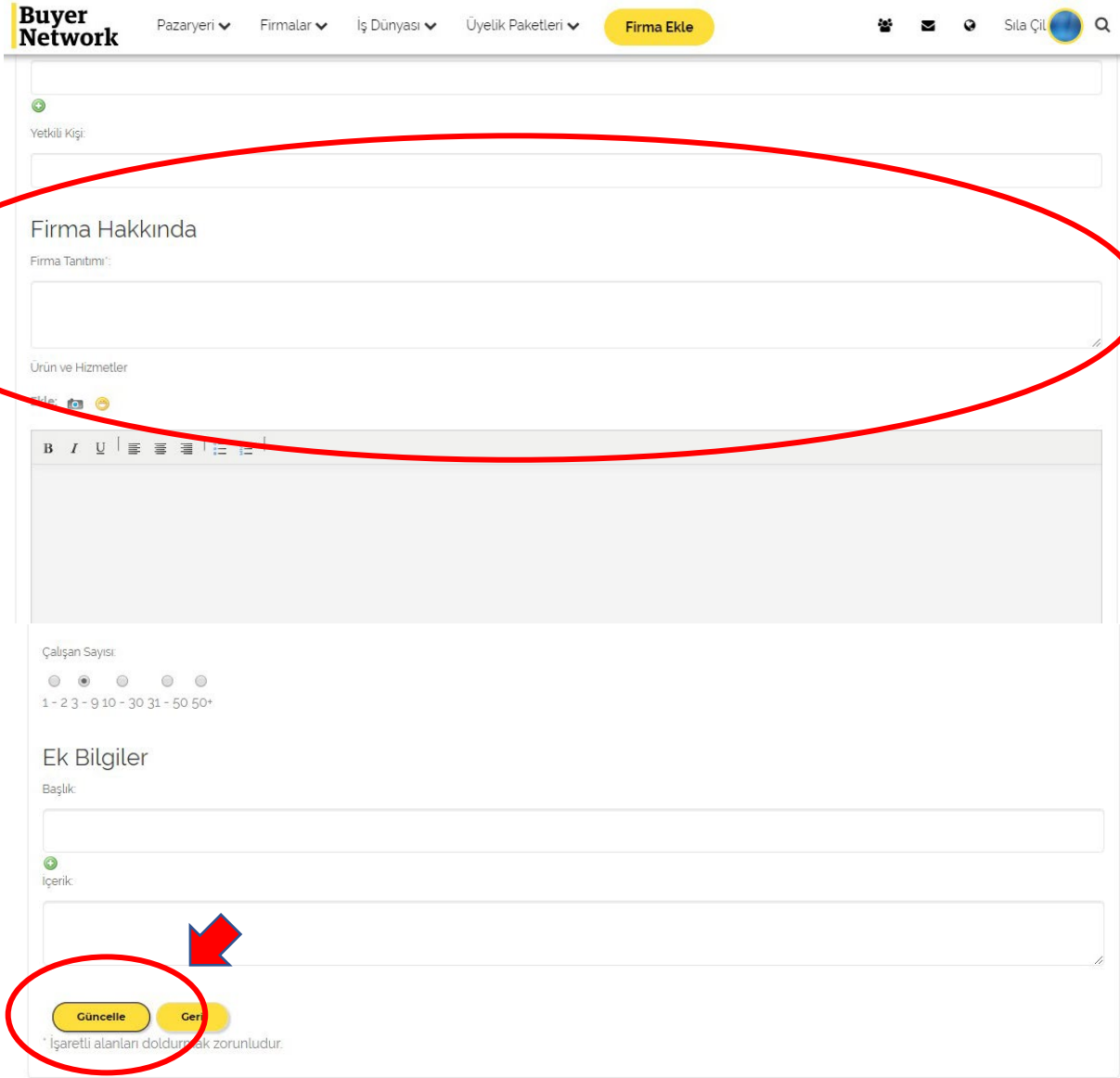
İçerik:

Güncelle **İleri**

* İşaretili alanları doldurmak zorunludur.

5. Hakkımızda Bölümü Ekleme

- Firma ana sayfasından yine "**Sayfayı Yönet**" butonuna tıklayıp açılan sayfada "**Firma Hakkında**" kısmına gelin. Firmanız için bir yazı ekleyip "**Güncelle**" butonuna tıklayın.



Buyer Network

Pazaryeri ▼ Firmalar ▼ İş Dünyası ▼ Üyelik Paketleri ▼ Firma Ekle

Yetkili Kişi:

Firma Hakkında

Firma Tanıtımı:

Ürün ve Hizmetler

Çalışan Sayısı:

1 - 2 3 - 9 10 - 30 31 - 50 50+

Ek Bilgiler

Başlık:

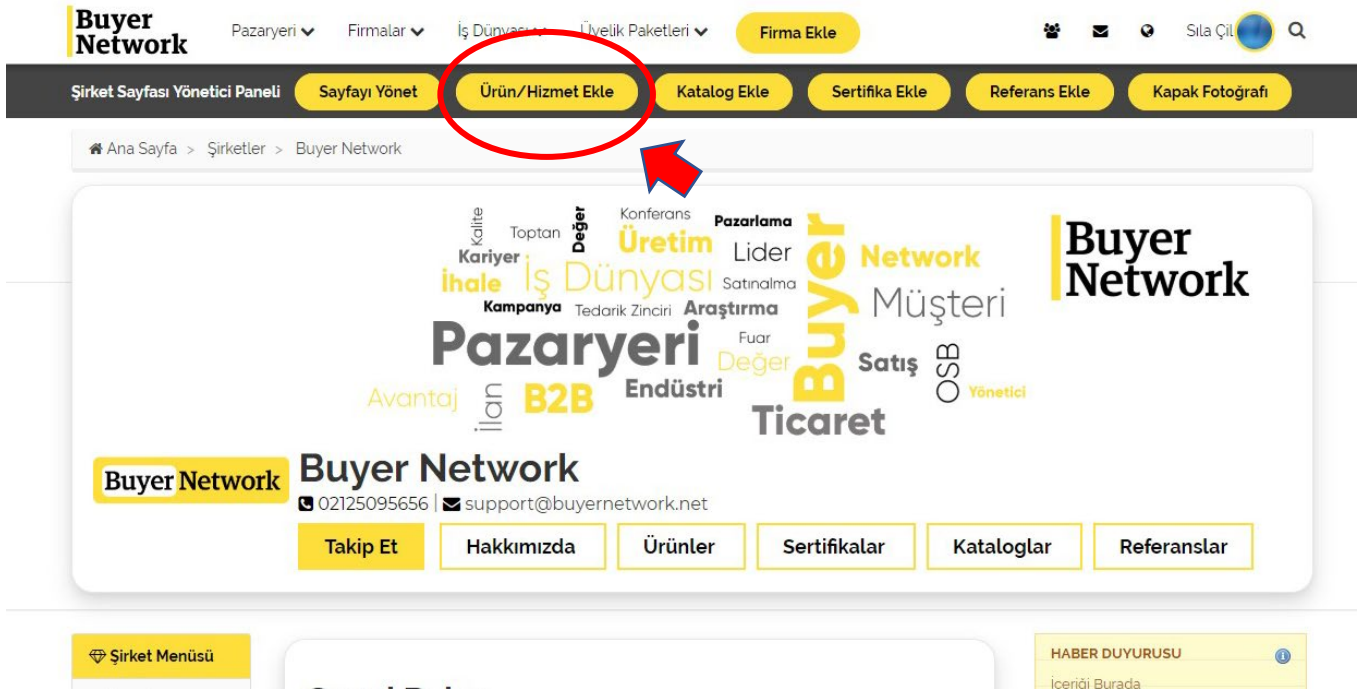
İçerik:

Güncelle Geri

* İşaretti alanları doldurmak zorunludur.

6. Ürün ve Hizmet Ekleme


- Firma ana sayfanızda üst yönetim panelinden “**Ürün/Hizmet Ekle**” butonuna tıklayın.



- Açılan sayfada eklemek istediğiniz ürünün bilgilerini (ürün adı, açıklaması, fiyatı vs.) girin. Aşağıya inip **“Ürünü Ekle”** butonuna tıklayın.

Buyer Network

Pazaryeri ▼ Firmalar ▼ İş Dünyası ▼ Üyelik Paketleri ▼ Firma Ekle



Ana Sayfa > Şirketler > Buyer Network > Pazaryeri

*Kategori:
Ürün veya Hizmetinizin Kategorisini Seçin: ▼

*Ürün veya Hizmet Adı

Toptan Satış Koşulları:

Detaylı Açıklama:

B I U L E R T

*Fiyat:
Türk Lirası ▼
0.00

*Ülke:
Türkiye ▼

Şehir Ekle

Anahtar Kelimeler:

Birden fazla etiketi virgül ile ayırın.

Ürünü Ekle

- Ürün ekledikten sonra açılan sayfadan ürün fotoğrafını eklemek için “**Gözet**” butonuna tıklayıp ürün fotoğrafını seçin. Fotoğraflı seçtikten sonra aşağıdaki “**Yükle**” butonuna tıklayın.

Ürün Detayları Ürün Resimleri Tanıtım Davetiyesi Gönder Ürünü Görüntüle

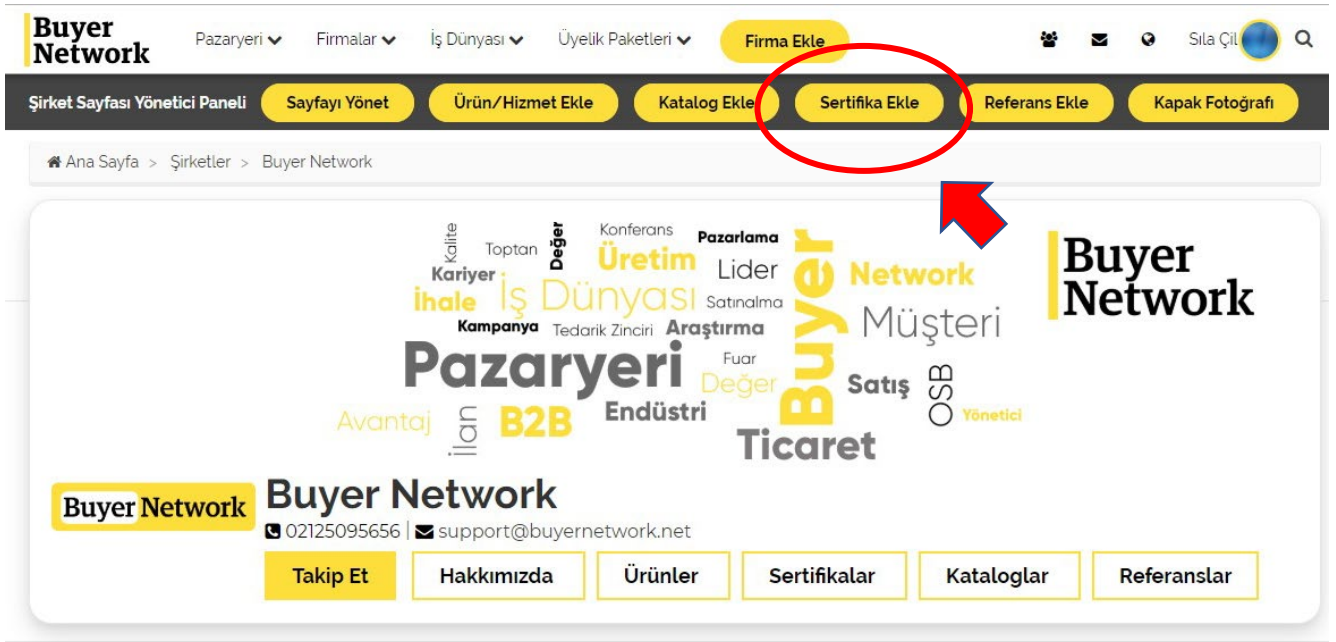
İlan başanlı bir şekilde yayınlandı.

Resim Seç:
Gözet... Hiçbir dosya seçilmedi.
JPG, GIF veya PNG uzantılı resim dosyaları yükleyebilirsiniz.
Maksimum Dosya Yükleme Boyutu : 2.93 Mb. Resim yüklemeye sorun yaşıyorsanız daha düşük boyutlu bir resim yüklemeyi deneyin.

Yükle

7. Sertifika Ekleme

- Firma ana sayfasında “**Sertifika Ekle**” butonuna tıklayın.



- Açılan sayfadan **“Yeni Kalite Sistem Sertifikası Ekle”** butonuna tıklayın.

Buyer Network

Pazaryeri ▼ Firmalar ▼ İş Dünyası ▼ Üyelik Paketleri ▼ Firma Ekle

İkone Sıla Çit

Ana Sayfa > Şirketler > Buyer Network > Firmayı Yönet

Firma Sayfasını Görüntüle Şirket Bilgileri Ürünler - Hizmetler Kapak Fotoğrafları Sayfalar Duyurular Görseller Videolar Yardım

Kalite Sistem Sertifikaları ve Belgeler

Yeni Kalite Sistem Sertifikası Ekle

- Sertifika bilgilerinizi girip **“Kaydet”** butonuna tıklayın.

Kalite Sistem Sertifikaları ve Belgeler

Yeni Kalite Sistem Sertifikası Ekle

*Kalite Sistem Sertifikası Adı:
Sertifika adını giriniz

*Geçerlilik Tarihi Başlangıcı:
5/9/2019

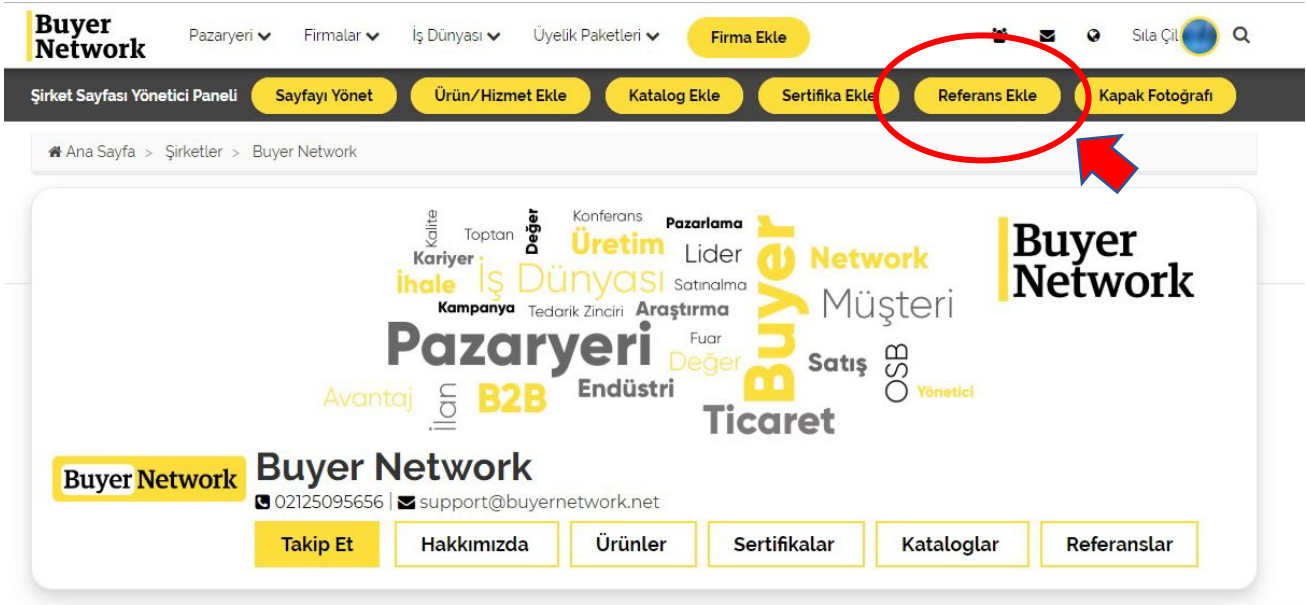
*Bitişi:
5/9/2019

Kaydet

İptal Et

8. Referans Ekleme

- Firma ana sayfasında üst panelde “Referans Ekle” butonuna tıklayın.



- Referans firma bilgilerini girdikten sonra “**Kaydet**” butonuna tıklayın.

Buyer Network

Pazaryeri Firmalar İş Dünyası Üyelik Paketleri Firma Ekle

Sıla Çil

Ana Sayfa > Şirketler > Buyer Network > Firmayı Yönet

Firma Sayfasını Görüntüle Şirket Bilgileri Ürünler - Hizmetler Kapak Fotoğrafları Sayfalar Duyurular Görseller Videolar Yardım

Referans Firmalar

*Referans Firma Bilgisi:

Çalışmış olduğunuz firmanın adını giriniz.

*Çalışma Başlama Tarihi

5/9/2019

Hala bu firmayla çalışıyoruz.

*Çalışma Bitiş Tarihi

5/9/2019

Kaydet

İptal Et

9. Katalog Ekleme

- Firma ana sayfasında sol yönetim panelinden **"Firma Katalog Ekle"** butonuna tıklayın.

The screenshot shows the Buyer Network admin interface. The top navigation bar includes 'Pazaryeri', 'Firmalar', 'İş Dünyası', 'Üyelik Paketleri', and a yellow 'Firma Ekle' button. Below this is a secondary navigation bar with buttons for 'Şirket Sayfası Yönetici Paneli', 'Sayfayı Yönet', 'Ürün/Hizmet Ekle', 'Katalog Ekle', 'Sertifika Ekle', 'Referans Ekle', and 'Kapak Fotoğrafı'. The left sidebar, titled 'Yönetici Menüsü', contains several options: 'Firma Sayfasını Düzenle', 'Ürün/Hizmet Ekle', 'Kalite Sertifikası Ekle', 'Firma Katalog Ekle' (highlighted with a red circle and a red arrow), 'Referans Ekle', 'İş İlanı Ekle', 'Duyuru Ekle', 'Fuar & Etkinlik Ekle', 'Video Ekle', and 'Görsel Ekle'. The main content area displays company information: 'Telefon: 02125095656', 'Faks: 02125095657', 'E-Posta Adresi: support@buyernetwork.net', 'Web Site Adresi: www.buyernetwork.net', and 'Adres: Merkez, Üniversite Mahallesi, İstanbul Teknokenti, İstanbul Üniversitesi Avcılar Kampüsü, Avcılar/İstanbul, Türkiye'.

- "Dosya Seç"** butonuna tıklayıp yüklemek istediğiniz firma katoloğunuzu seçin.

The screenshot shows the Buyer Network company page. The top navigation bar is identical to the previous one. Below it is a breadcrumb trail: 'Ana Sayfa > Şirketler > Buyer Network > Firmayı Yönet'. A secondary navigation bar includes 'Firma Sayfasını Görüntüle', 'Şirket Bilgileri', 'Ürünler - Hizmetler', 'Kapak Fotoğrafları', 'Sayfalar', 'Duyurular', 'Görseller', 'Videolar', and 'Yardım'. The main content area features a yellow header 'Firma Ürün Katalogları'. Below this, a 'Dosya Seç' button is highlighted with a red circle and a red arrow. Below the button, text specifies supported file formats: 'Geçerli dosya uzantıları: doc, docx, gif, jpeg, jpg, pdf, png, ppt, pptx, xls, xlsx, zip' and a file size limit: 'Dosya boyut limiti 48.83 Mb. Eğer yüklemeniz çalışmazsa, daha küçük bir öge yüklemeyi deneyin.'

10. Fuar ve Etkinlik Ekleme

- Firma ana sayfasında sol yönetim panelinden **“Fuar ve Etkinlik Ekle”** butonuna tıklayın.

The screenshot shows the Buyer Network admin interface. The top navigation bar includes 'Pazaryeri', 'Firmalar', 'İş Dünyası', 'Üyelik Paketleri', and 'Firma Ekle'. Below this is a secondary bar with buttons for 'Şirket Sayfası Yönetici Paneli', 'Sayfayı Yönet', 'Ürün/Hizmet Ekle', 'Katalog Ekle', 'Sertifika Ekle', 'Referans Ekle', and 'Kapak Fotoğrafı'. The left sidebar, titled 'Yönetici Menüsü', contains several options: 'Firma Sayfasını Düzenle', 'Ürün/Hizmet Ekle', 'Kalite Sertifikası Ekle', 'Firma Katalog Ekle', 'Referans Ekle', 'İş İlanı Ekle', 'Duyuru Ekle', 'Fuar & Etkinlik Ekle', 'Video Ekle', and 'Görsel Ekle'. The 'Fuar & Etkinlik Ekle' option is circled in red, and a red arrow points to it from the right. The main content area displays company information: 'Telefon: 02125095656', 'Faks: 02125095657', 'E-Posta Adresi: support@buyernetwork.net', and 'Web Site Adresi: www.buyernetwork.net'. Below this, the address is listed: 'Üniversite Mahallesi, İstanbul Teknokenti, İstanbul Üniversitesi Avcılar Kampüsü, Avcılar/İstanbul, Türkiye'.

- Açılan sayfada **“Yeni Bir Etkinlik Oluştur”** butonuna tıklayın.

The screenshot shows the 'Fuar & Etkinlikler' page in the Buyer Network. The top navigation bar is the same as the previous screenshot. Below it is a bar with buttons for 'Takip Et', 'Hakkımızda', 'Ürünler', 'Sertifikalar', 'Kataloglar', and 'Referanslar'. The left sidebar, titled 'Şirket Menü', contains options: 'Genel', 'Hakkımızda', 'Sertifikalar', 'Kataloglar', 'Referanslar', 'İnsan Kaynakları', and 'Firma Çalışanları'. The main content area is titled 'Fuar & Etkinlikler' and features a search bar, a dropdown menu set to 'En Yeni', a '5 sayfa başına' dropdown, and a 'Tüm Zamanlarda' dropdown. A red circle highlights the 'Yeni Bir Etkinlik Oluştur' button, with a red arrow pointing to it from the right. Below the button, it says 'Bu bölüme veri girişi yapılmamıştır.' On the right side, there is a yellow notification box titled 'BUYER NETWORK YENİLENDİ!' with a message about advantages and a 'Okundu olarak işaretle' button.

- Oluşturmak istediğiniz fuar veya etkinlik bilgilerini girdikten sonra en alttaki “**Etkinliği Oluştur**” butonuna tıklayın.

Buyer NetworkPazaryeri ▼ Firmalar ▼ İş Dünyası ▼ Üyelik Paketleri ▼ Firma EkleSıla Çil

Ana Sayfa > Eğitim & Konferanslar

Yeni Etkinlik Oluştur

Kategori
Seç

*Oluşturmak istediğin etkinlik nedir?
Oluşturmak istediğin etkinlik nedir?

Etkinlik Hakkında:

B I U | | | | | | | |

Başlama Zamanı:
5/9/2019 saat
13
33

Bitiş tarihi

*Konum/Buluşma Yeri:
Konum/Buluşma Yeri

Adres/Şehir/Posta Kodu/Ülke Ekle

Etkinlik Gizliliği
Herkese Açık ▼

Paylaşım Gizliliği
Herkese Açık ▼

Kimler bu etkinliği görebilir?

Etkinliğe kimler katılabilir ve paylaşım yapabilir?

Etkinliği Oluştur

11.Duyuru Ekleme

- Firma ana sayfanızda sol yönetim panelinde “**Duyuru Ekle**” butonuna tıklayın.

The screenshot displays the Buyer Network Pro management interface. At the top, there is a navigation bar with the 'Firma Ekle' button highlighted. Below this, a secondary navigation bar contains buttons for 'Sayfayı Yönet', 'Ürün/Hizmet Ekle', 'Katalog Ekle', 'Sertifika Ekle', 'Referans Ekle', and 'Kapak Fotoğrafi'. On the left, a sidebar titled 'Yönetici Menüsü' lists various management options. The 'Duyuru Ekle' option is circled in red, and a red arrow points to it from the right. The main content area shows fields for 'Telefon', 'Faks', 'E-Posta Adresi', 'Web Site Adresi', and 'Adres', each with a corresponding icon and a text input field.

- “Yeni Duyuru Gönder” butonuna tıklayın. Açılan sayfada eklemek istediğiniz duyuru başlığı ve metnini girip “Gönder” butonuna tıklayın.

Buyer NetworkPazaryeri ▾Firmalar ▾İş Dünyası ▾Üyelik Paketleri ▾Firma EkleSila ÇilQ

[Ana Sayfa](#) > [Şirketler](#) > [Buyer Network](#) > [Duyuruları Yönet](#)

[Firma Sayfasını Görüntüle](#)Şirket Bilgileri ▾Ürünler - Hizmetler ▾Kapak FotoğraflarıSayfalar ▾Duyurular ▾Görseller ▾Videolar ▾Yardım ▾

Duyuruları Yönet
[Yeni Duyuru Gönder](#) (Toplam 0 duyuru bulunmaktadır)

Duyuruları Yönet
Başlık

Duyuru Metni

B *I* U |

Gönder

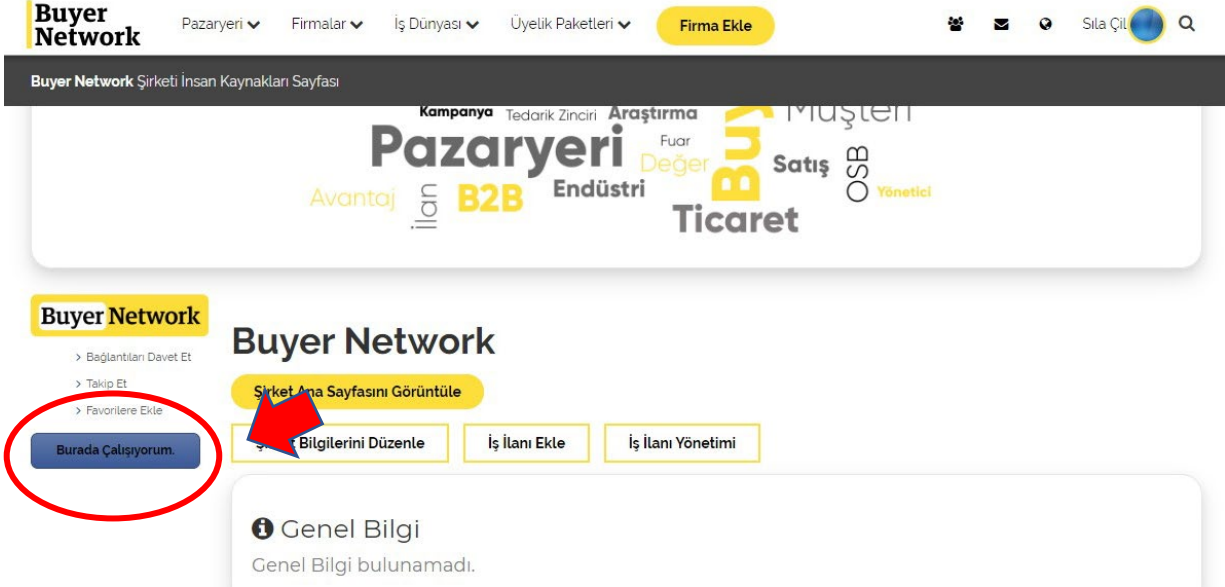
10. İnsan Kaynakları Modülünü Kullanma

a. Çalışanlar

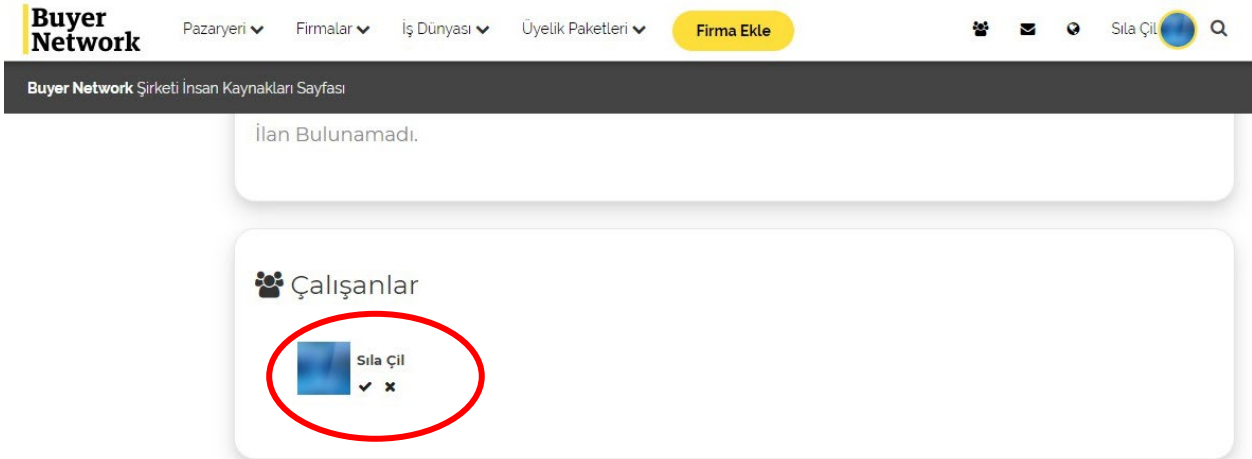
- Çalışanlarınızdan her birinin kendi kişisel “Buyer Network üyelik” profillerinden sizin firma ana sayfasınızdaki sol panelde “İnsan Kaynakları” paneline gitmeleri gerekiyor.

The screenshot displays the Buyer Network Pro website interface. The top navigation bar includes the 'Buyer Network' logo, a search bar, and several dropdown menus: 'Pazaryeri', 'Firmalar', 'İş Dünyası', 'Üyelik Paketleri', and 'Firma Ekle'. Below this is a secondary navigation bar with buttons for 'Şirket Sayfası Yönetici Paneli', 'Sayfayı Yönet', 'Ürün/Hizmet Ekle', 'Katalog Ekle', 'Sertifika Ekle', 'Referans Ekle', and 'Kapak Fotoğrafı'. A third row of buttons includes 'Takip Et', 'Hakkımızda', 'Ürünler', 'Sertifikalar', 'Kataloglar', and 'Referanslar'. The main content area is divided into two columns. The left column contains a 'Şirket Menüsü' (Company Menu) with options: 'Genel', 'Hakkımızda', 'Sertifikalar', 'Kataloglar', 'Referanslar', 'İnsan Kaynakları' (highlighted with a red circle and a red arrow), 'Firma Çalışanları', and 'Fuar & Etkinlikler (0)'. The right column shows the 'Genel Bakış' (General Overview) section, which includes a description of the company's services, a 'Faaliyet Gösterdiği Sektör' (Sectors it operates in) section listing 'Kurumsal Hizmetler (Ana Sektör)', and an 'İşletme Türü' (Business Type) section listing 'Anonim Şirket (A.Ş.)'. On the far right, there is a yellow notification box titled 'BUYER NETWORK YENİLENDİ!' (Buyer Network Updated!) with a message about the benefits of the new version and a 'Okundu olarak işaretle' (Mark as read) button.

- Firma İnsan Kaynakları sayfanızda sol kısımda bulunan **“Burada Çalışıyorum”** butonuna tıklayıp çıkan metni onayladıklarında sizin yönetici onayınızı düşmüş olacaklar.



- İnsan Kaynakları sayfanızın en altında “Çalışanlar” kısmında onaya düşen çalışanlarınızı görebilirsiniz. İstedığınız kişiyi burada onaylayıp reddedebilirsiniz.



b. İş İlanı Ekleme

- “İnsan Kaynakları” sayfanızda “İş İlanı Ekle” butonuna tıklayın.

The screenshot shows the Buyer Network website interface. At the top, there is a navigation bar with the Buyer Network logo, a search bar, and several menu items: Pazaryeri, Firmalar, İş Dünyası, Üyelik Paketleri, and Firma Ekle. Below the navigation bar, there is a banner for 'Pazaryeri' with various sub-headers like Kampanya, Tedarik Zinciri, Araştırma, Fuar, Değer, Satış, B2B, Endüstri, Ticaret, and Müşteri. The main content area is titled 'Buyer Network' and contains a sidebar with links: 'Bağlantıları Davet Et', 'Takip Et', 'Favorilere Ekle', and 'Burada Çalışıyorum'. The main content area has a yellow button 'Şirket Ana Sayfasını Görüntüle' and a row of buttons: 'Şirket Bilgilerini Düzenle', 'İş İlanı Ekle', and 'İş İlanı Yönetimi'. The 'İş İlanı Ekle' button is highlighted with a red circle and a red arrow pointing to it. Below this row, there is a section titled 'Genel Bilgi'.

- Açılan sayfada ilan detaylarınızı, açıklamalarınızı girin. Yayınlamak istediğiniz ilanın detaylarını girdikten sonra alttaki **"Yayınla"** butonuna tıklayın.

İş İlanı Ekle

*Şirket Adı:

Buyer Network

*İlan Başlığı:

*İş Tanımı:

Ekle: 📷 📄 📁 📧

Eklentileri Yönet

Şehir:

Şehir Seçiniz

İlçe:

İlçe Seçiniz

Saatler:

Son Başvuru:

5/9/2019

Kategori:

Seç:

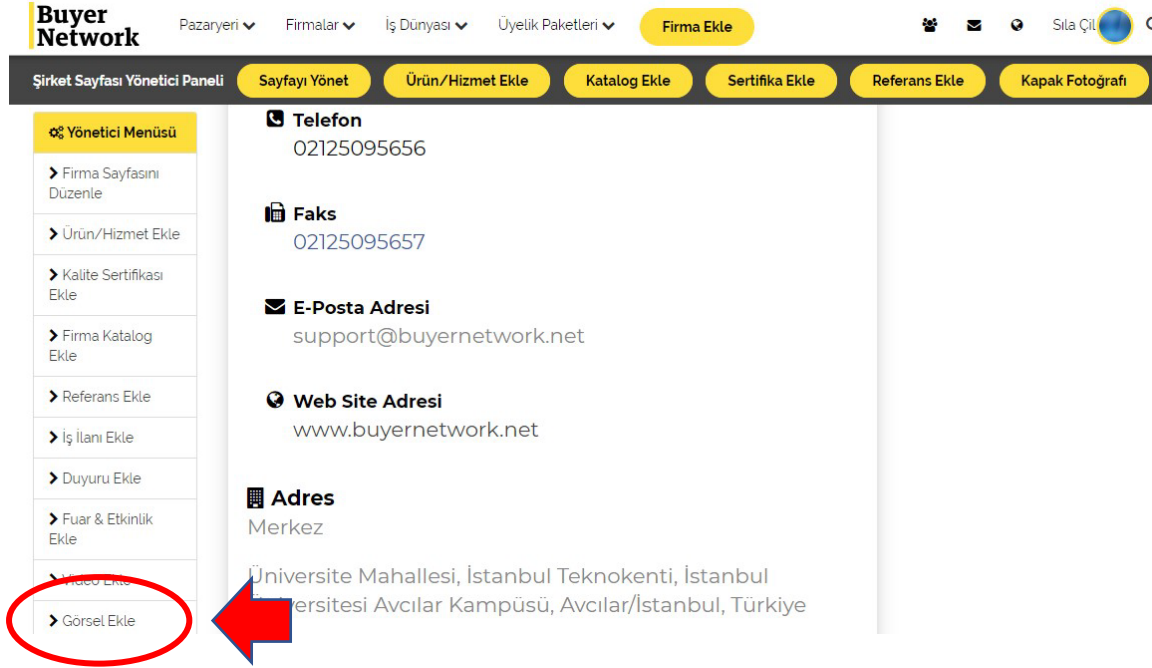
Taslağı Olarak Kaydet

Yayınla

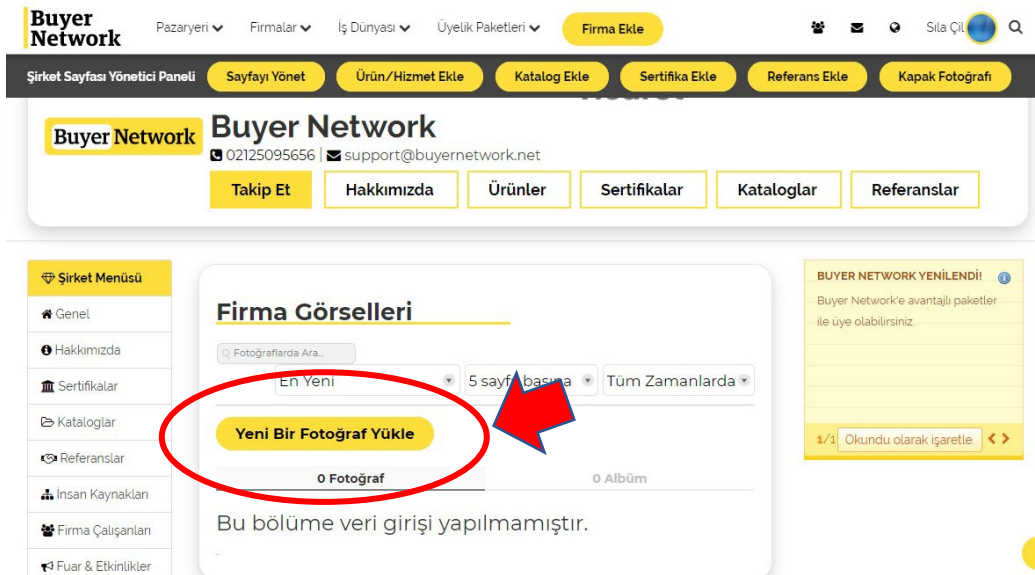
* İşaretti alanları doldurmak zorunludur.

11. Görsel Ekleme

- Firma ana sayfasında sol yönetim panelinde **“Görsel Ekle”** butonuna tıklayın.



- “Yeni Bir Fotoğraf Yükle”** butonuna tıklayın.



- Açılan sayfada “**Dosya Seç**”e tıklayarak yüklemek istediğiniz görseli seçin ve “**Yükle**” butonuna tıklayın.
(Eğer fotoğraflarınızı bir albüm içine eklemek istiyorsanız “**Yeni Albüm Oluştur**”a tıklayarak kendi firma albümünüzü oluşturabilir, mevcut bir albümünüz var ise onu seçebilirsiniz.)

Fotoğraf Yükle

Fotoğraf Albümü:

Yeni Albüm oluştur

Fotoğrafları Seçin:

Dosya Seç

Dosya seçilmedi

JPG, GIF veya PNG dosyası yükleyebilirsiniz.

Yükle

12. Video Ekleme

- Firma ana sayfasında sol yönetim panelinde **"Video Ekle"** butonuna tıklayın.

The screenshot shows the Buyer Network Pro management interface. The top navigation bar includes the Buyer Network logo, a search bar, and several dropdown menus: Pazaryeri, Firmalar, İş Dünyası, Üyelik Paketleri, and Firma Ekle. Below this is a secondary navigation bar with buttons for Şirket Sayfası Yönetici Paneli, Sayfayı Yönet, Ürün/Hizmet Ekle, Katalog Ekle, Sertifika Ekle, Referans Ekle, and Kapak Fotoğrafı. The left sidebar, titled 'Yönetici Menüsü', contains a list of management options: Firma Sayfasını Düzenle, Ürün/Hizmet Ekle, Kalite Sertifikası Ekle, Firma Katalog Ekle, Referans Ekle, İş İlanı Ekle, Duyuru Ekle, Fuar & Etkinlik Ekle, Video Ekle (highlighted with a red circle and a red arrow), and Görsel Ekle. The main content area displays the company's contact information: Telefon (02125095656), Faks (02125095657), E-Posta Adresi (support@buyernetwork.net), Web Site Adresi (www.buyernetwork.net), and Adres (Merkez, Üniversite Mahallesi, İstanbul Teknokenti, İstanbul Üniversitesi Avcılar Kampüsü, Avcılar/İstanbul, Türkiye).

- “Bir Video Yükle/Paylaş” butonuna tıklayın

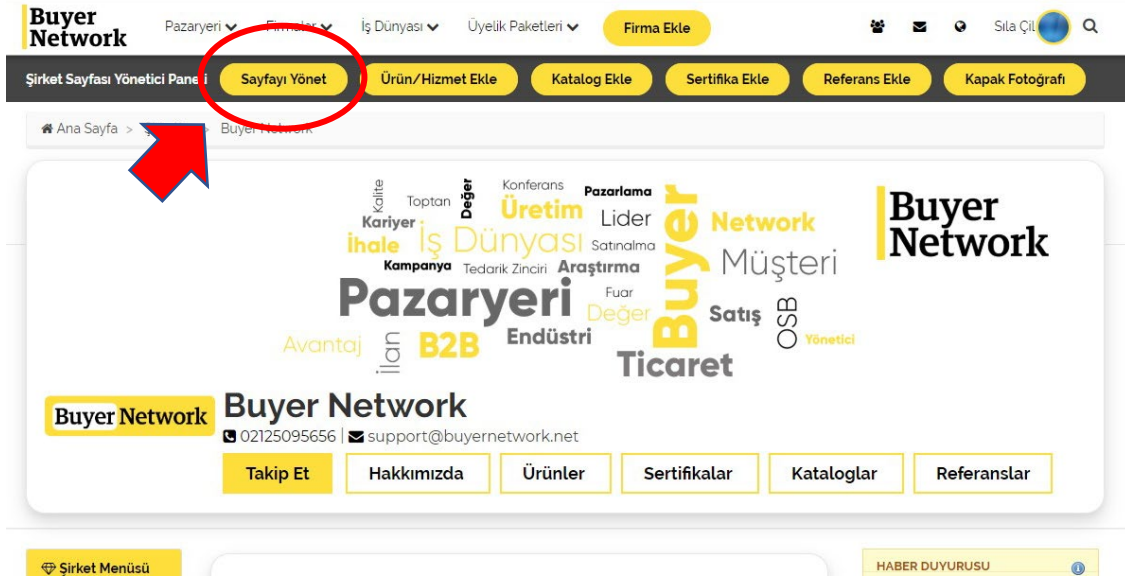
The screenshot shows the Buyer Network website interface. The top navigation bar includes links for 'Pazaryeri', 'Firmalar', 'İş Dünyası', 'Üyelik Paketleri', and 'Firma Ekle'. Below this is a secondary navigation bar with buttons for 'Sayfayı Yönet', 'Ürün/Hizmet Ekle', 'Katalog Ekle', 'Sertifika Ekle', 'Referans Ekle', and 'Kapak Fotoğrafı'. The main content area features a 'Videolar' section with a search bar, a dropdown menu for 'En Yeni', and a 'Bir Video Yükle/Paylaş' button circled in red. A red arrow points to this button. To the right, there is a sidebar with a 'BUYER NETWORK YENİLENDİ!' announcement and a 'Şirket Menü'sü' on the left.

- Açılan sayfada video kategorinizi seçip yüklemek istediğiniz videonun linkini ilgili bölüme yapıştırın ve “Paylaş” butonuna tıklayın.

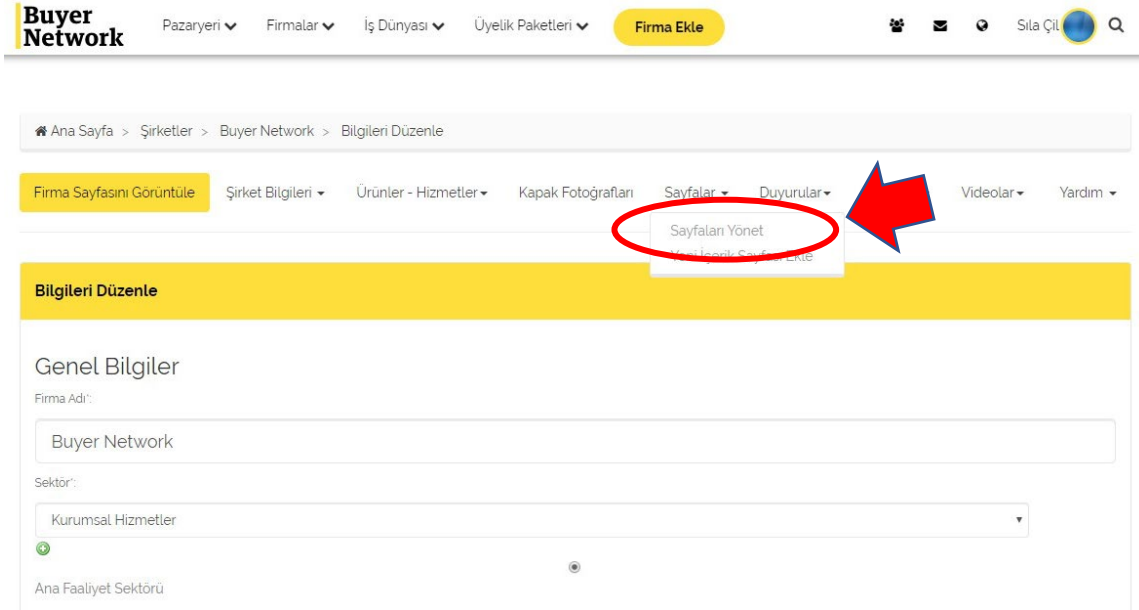
The screenshot shows the video upload form. It includes a 'Video URL Yapıştır' section with a 'Kategori' dropdown menu and a 'Video Adresi (URL)' input field. Below this is a blue banner with the text 'Video Paylaşım Siteleri Buraya tıklayarak videolarınızı paylaşabileceğiniz siteleri görebilirsiniz.' There are two sections for 'Gizlilik' (Privacy) and 'Yorum Gizliliği' (Comment Privacy), each with a 'Herkese Açık' (Open to All) button. At the bottom, a large yellow button labeled 'Paylaş' is circled in red, with a red arrow pointing to it.

13. Sık Sorulan Sorular

- Firma ana sayfanızda **"Sayfayı Yönet"** butonuna tıklayın.




- Üst menüdeki **"Sayfalar"** butonuna tıklayıp açılan menüde **"Sayfaları Yönet"**e tıklayın.



- “Sık Sorulan Sorular”a tıklayın.

Buyer Network

Pazaryeri ▼Firmalar ▼İş Dünyası ▼Üyelik Paketleri ▼Firma Ekle

Sıla Çit

Sayfaları Yönet

Sayfa Adı	Göster	Giriş Sayfası	Seçenekler
Genel	<input checked="" type="checkbox"/>	<input checked="" type="radio"/>	Başlığı Düzenle
Hakkımızda	<input checked="" type="checkbox"/>	<input type="radio"/>	Sayfayı Düzenle
Takipçiler	<input checked="" type="checkbox"/>	<input type="radio"/>	Başlığı Düzenle
Değerlendirme	<input checked="" type="checkbox"/>	<input type="radio"/>	Başlığı Düzenle
Görseller	<input checked="" type="checkbox"/>	<input type="radio"/>	Başlığı Düzenle
Videolar	<input checked="" type="checkbox"/>	<input type="radio"/>	Başlığı Düzenle
Eğitim & Konferanslar	<input checked="" type="checkbox"/>	<input type="radio"/>	Başlığı Düzenle
Sık Sorulan Sorular	<input checked="" type="checkbox"/>	<input type="radio"/>	Sayfayı Düzenle

Değişiklikleri Kaydet

Geri

- Açılan sayfada “**Sık Sorulan Sorular Bölümüne Ekleme Yapın**” butonuna tıklayın ve gelen ekrandan **Soru** ve **Cevap** kısımlarını doldurun. Her soru için ayrı ayrı ekleme yapın. Bütün sorularınızı ekledikten sonra “**Firma Sayfasını Görüntüle**” butonuna tıklayarak firma sayfanızdaki değişiklikleri görüntüleyebilirsiniz.

The screenshot shows the Buyer Network Pro interface. At the top, there is a navigation bar with the Buyer Network logo and several dropdown menus: Pazaryeri, Firmalar, İş Dünyası, Üyelik Paketleri, and a yellow 'Firma Ekle' button. On the right, there are icons for a cat, an envelope, a globe, and a search icon labeled 'Sıla Çil'. Below the navigation bar, there is a breadcrumb trail: Ana Sayfa > Şirketler > Buyer Network İş Dünyası ve Pazaryeri. A yellow button labeled 'Firma Sayfasını Görüntüle' is visible. The main content area has a yellow header 'Sayfaları Yönet'. Below it, there is a table with two columns: 'Sık Sorulan Sorular' and 'Seçenekler'. The first row in the table has a button labeled 'Buyer Network Nedir?'. Below the table, there is a button labeled 'Sık Sorulan Sorular Bölümüne Ekleme Yapın' which is circled in red. A red arrow points to this button. A modal form titled 'Soru Ekle' is open in the center. It has two text input fields: 'Soru' and 'Cevap', both with red arrows pointing to them. At the bottom of the modal, there is a blue button labeled 'Değişiklikleri Kaydet' which is also circled in red, and a black button labeled 'Kapat'.

Herhangi bir konuda destek için sila.cil@buyernetwork.com.tr adresine mail atarak Kurumsal Pazar Yetkili'nize ulaşabilirsiniz.

Buyer Network Ekibi

Buyer Pro Network

İş ve Ticaret Platformu

www.BuyerNetwork.net

support@buyernetwork.net

0 (212) 509 5656

0546 710 10 10

Tinova Bilişim Teknolojileri A.Ş.

Üniversite Mah. Sarıgül Sk. No: 37/1

Avcılar/İstanbul (0212) 5095656

Avcılar Vergi Dairesi V.N.: 8440469231

BANKA HESAP BİLGİLERİ

Tinova Bilişim Teknolojileri A.Ş.

Banka: Garanti Bankası

Şube: Küçükalyalı

IBAN: TR30 0006 2000 7090 0006 2978 53